SEÑALES DE REGATA

Los significados de las señales visuales y acústicas se describen a continuación. Una flecha hacia arriba o hacia abajo (↑↓) significa que hay que mostrar o arriar una señal. Un punto (•) significa un sonido; cinco rayas cortas (– – – – –) significan sonidos repetidos; una raya larga (—) significa un sonido largo. Cuando se muestra una señal visual sobre una bandera de clase, la señal se aplica sólo a esa clase.

Señales de Aplazamiento

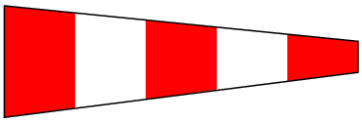

↑•• ↓•

GI Gallardete de Inteligencia Las pruebas que no han salido quedan aplazadas. La señal de atención se dará 1 minuto después de arriar esta señal, a menos que en ese momento la prueba se aplace nuevamente o se anule.

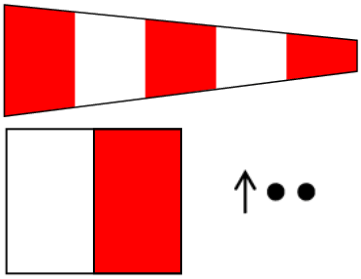

↑••

GI sobre H Las pruebas que no han salido quedan aplazadas. Más señales en tierra.

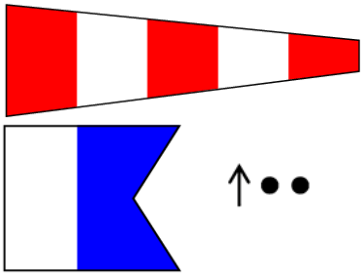

↑••

GI sobre A Las pruebas que no han salido quedan aplazadas. No hay más pruebas hoy.

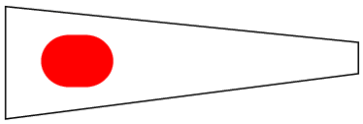

Numeral 1 ↑•• ↓•



Numeral 2 ↑•• ↓•

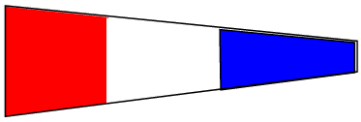

Numeral 3 ↑•• ↓•



Numeral 4 ↑•• ↓•

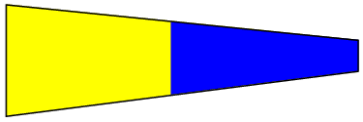

Numeral 5 ↑•• ↓•

Numeral 6 ↑•• ↓•

GI sobre gallardete numeral 1–6 *Aplazamiento de 1–6 horas desde la hora de salida programada.*

Señales de Anulación



↑••• ↓•

N Todas las pruebas empezadas quedan anuladas. Regresar a la zona de salida. La señal de atención se dará 1 minuto después de arriar esta señal, a menos que en ese momento la prueba se



↑•••

N sobre H Todas las pruebas quedan anuladas. Más señales en tierra.

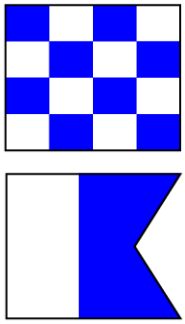

↑•••

N sobre A Todas las pruebas quedan anuladas. No hay más pruebas hoy.

Señales de Preparación



↑● ↓—

P Señal de Preparación



↑● ↓—

I La regla 30.1 es de aplicación.



↑● ↓—

Z La regla 30.2 es de aplicación.

↑● ↓—

Bandera Negra. La regla 30.3 es de aplicación.

Señales de Llamada

↑●

X Llamada Individual



↑●● ↓●

Primer Repetidor Llamada General. La señal de atención se dará 1 minuto después de arriarse.

Recorrido Acortado



↑●●

S Se ha acortado el recorrido. Se aplica la regla 32.2.

Cambio del Siguiente Tramo

– – – – –

C Se ha cambiado la posición de la siguiente baliza:



a estribor;



a babor;



para reducir la distancia del tramo;

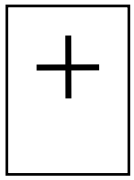

para aumentar la distancia del tramo.

Otras Señales

↑●

L En tierra: se ha publicado un aviso para los participantes.

En el agua: Acerquense al alcance de mi voz o sigan a esta embarcación

– – – – –

M El objeto que muestra esta señal reemplaza a una baliza perdida.

↑●

Y Usen la flotación personal

(Sin sonido)

Bandera o forma Azul. Esta embarcación del comité de regatas está en posición en la línea de llegada.